



# P&A Soluciones Integradas SAS

## GUÍA RÁPIDA VISORES

### Descripción

Los Visores son componentes diseñados para Excel, que permiten que los datos del sistema **SAG® ERP** puedan ser consultados en línea, sin necesidad de exportarlos desde el sistema. Existen tres Visores:

### 1. Visor Comercial.

El Visor Comercial permite consultar la siguiente información del **SAG® ERP**:

- ✓ Acceso a la información de las ventas.
- ✓ Acceso a la información de las compras.
- ✓ Acceso a la información de los recaudos y pagos.
- ✓ Acceso a la información de los saldos de cartera (CxC).
- ✓ Acceso a la información de saldos y movimientos de inventario.
- ✓ Acceso a la información de movimientos de traslados.
- ✓ Acceso a la información de movimientos contables
- ✓ Acceso a la información pedidos.

La presentación final al usuario se hace por medio de tablas dinámicas y gráficos dinámicos.

El componente Visor Comercial crea un cubo OLAP para la explosión de datos en Excel.

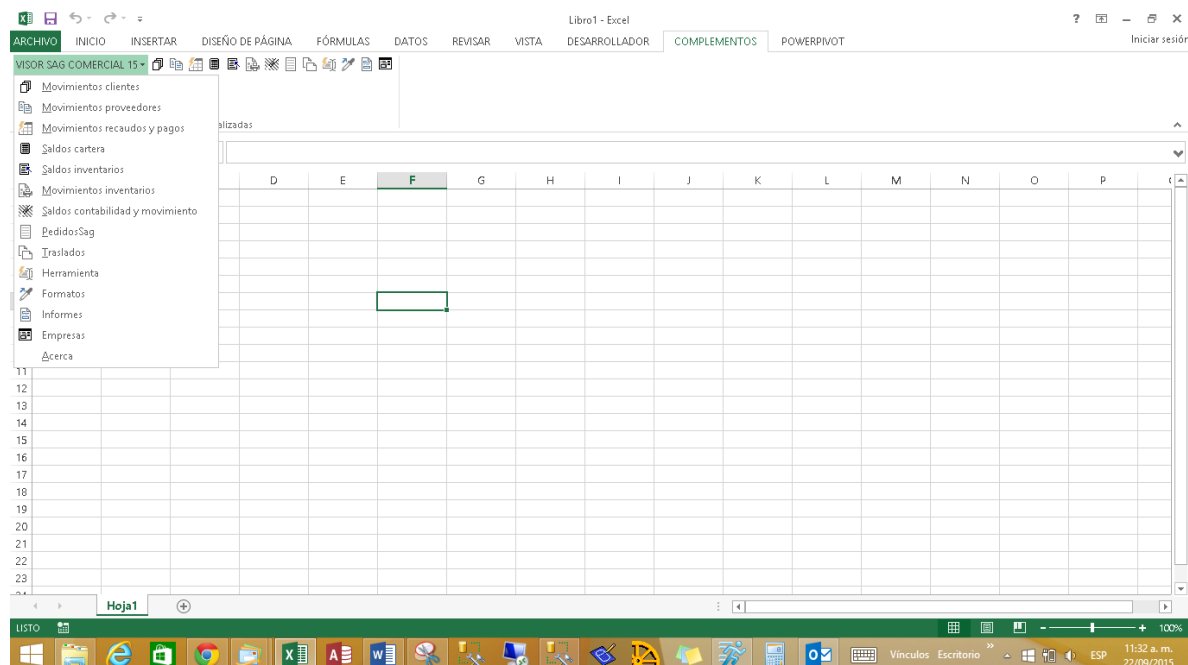
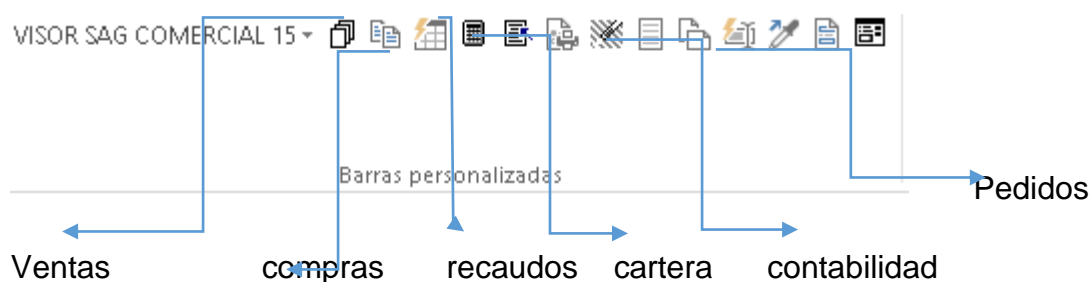
### Ventajas:

- ✓ Recolecta la información del **SAG® ERP** y la prepara para ser utilizada de forma fácil por el usuario, directamente desde Excel.
- ✓ La información se puede filtrar por diferentes métricas de tiempo (día, semana, mes, bimestre, trimestre, semestre, año).
- ✓ Información histórica para revelar patrones.
- ✓ Seguimientos de los nuevos productos.
- ✓ Comparativos
- ✓ Rentabilidad
- ✓ Segmentación y análisis de Clientes.

- ✓ Análisis de los datos por zonas, actividades y sucursales en una sola vista.
- ✓ Saber los proveedores por producto y sus compras en el tiempo y comparativos.
- ✓ Patrones de compra de clientes (horas – fechas – cantidades)

## Uso:

### Menú Principal:



El menú desplegable contiene las mismas opciones de los iconos principales.

## Ventana de Generación del Cubo (en línea con el **SAG® ERP**):

VISOR SAG COMERCIAL 15

**MOVIMIENTOS CLIENTES**

Fecha Inicial: 20150922 Fecha Final: 20150922

Usuario: Clave:

Empresa: DEMOSAG2012

Bodega:

☐ Generar Hoja de Excel con esta información

Aceptar Salir

1. Fecha inicial y Fecha Final: Rango de tiempo que genera el informe.
2. Usuario y clave que usa en el **SAG® ERP**.
3. Empresa: base de datos a la cual se va a conectar para acceder a los datos del **SAG® ERP**.
4. Bodega: es opcional. Filtra la información sólo de la Bodega.
5. Al marcar *Generar Hoja de Excel*, la información queda en una hoja de Excel y no en una tabla dinámica.

## Opciones Adicionales (click derecho):

**HERRAMIENTAS**

Actualiza el informe de tabla dinámica a partir de los datos de

Devuelve la fecha de la última actualización del informe

Guardar Como....

Guardar hoja como solo valores

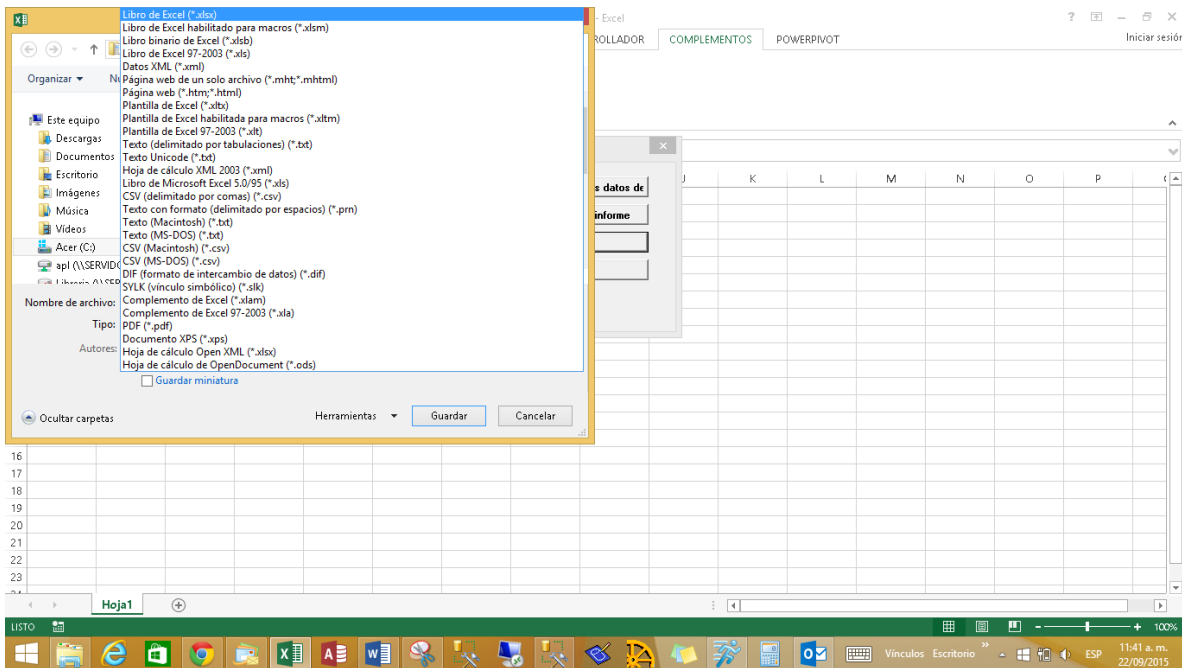
Salir



**Actualiza el informe de tabla dinámica a partir de los datos:** Actualiza el informe de forma dinámica.

**Devuelve la fecha de la última actualización del informe:** Muestra la fecha de la última vez que se actualizó la tabla dinámica.

**Guardar como...** Ofrece diferentes formas de guardar el archivo:



**Guardar Hoja como solo valores:** Esta opción desconecta la información de los datos y de la tabla dinámica y lo deja solo texto automáticamente.

**Conexión a sybase o Sqlserver:**




























Puede cambiar el tipo de conexión..

## Cambiar el tipo de Formato de la Tabla:

VISOR SAG COMERCIAL 15 ▾

Barra personalizada

A7 :                         

ADRIANA PARDO DIAZ

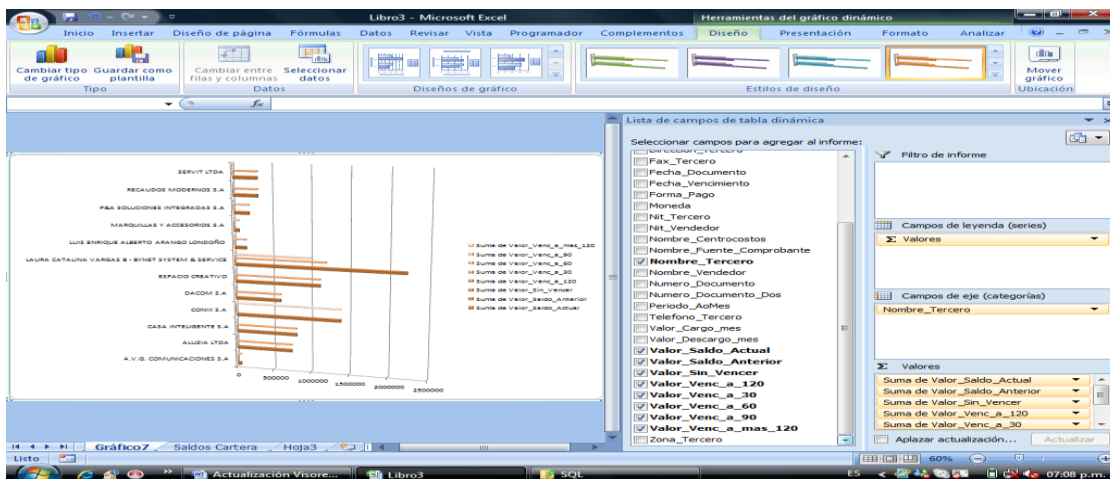
	A	
1	codigo_fuente_comprobante	(Todas)
2		
3	Suma de valor_bruto_documento	
4	nombre_cliente	T
5	ACE RIOS ESTRUCTURAS METALICAS S.A.S.	\$ 3,3
6	ADRIAN RIVAS	
7	ADRIANA PARDO DIAZ	25,3
8	ADVECTOR S.A.S.	
9	AEROLINEA DE ANTIOQUIA (ADA)	
10	AFT INDUSTRIAL DE TANQUES EN PFRV S.A.S	30,4
11	ALBERT HERNANDEZ DIAZ	
12	ALBERTO BUITRAGO	
13	ALBERTO DE JESUS CARMONA	
14	ALDO MARMOL SAS	
15	ALEJANDRO TOBON	
16	ALEJANDRO LONDOÑO SIERRA	1,5
17	ALEJANDRO MANUEL PACHECO OLIVERO	6,0
18	ALEJANDRO NAVAS QUINTERO	
19	ALEX MORALES	
20	ALEXANDER TORRES	
21	ALFONSO LOPEZ GOMEZ- FIBRAQUIM	5,5
22	ALMACENES E INDUST ROCA S.A	648,337.00
23	ALOQUIM S.A.S	3.283.762.00

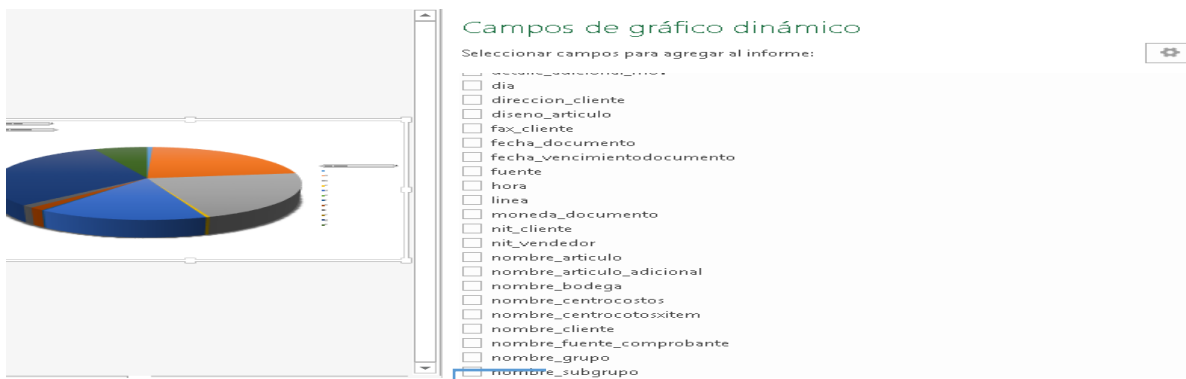
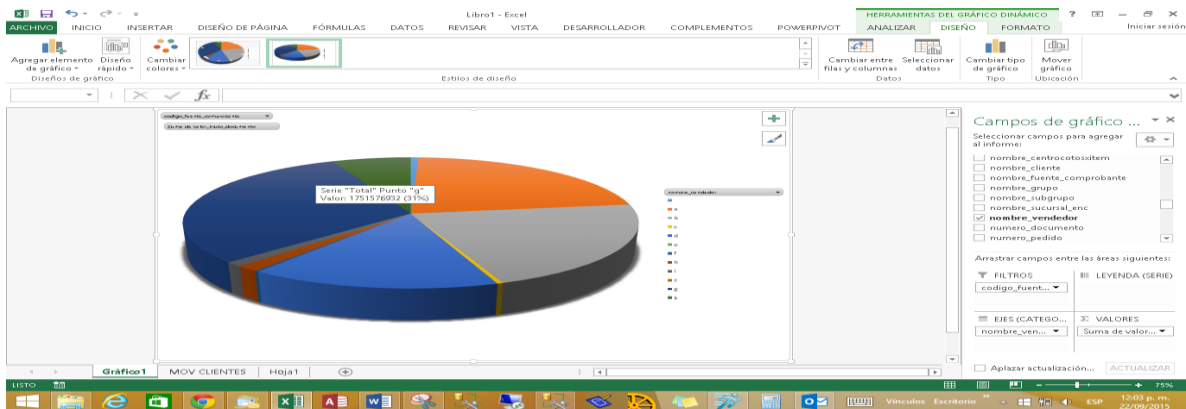
**FORMATOS**

- ☐ EN PESOS.
- ☐ NORMAL
- ☐ COLOR2
- ☐ COLOR3
- ☐ EFECTO1
- ☐ LISTA1
- ☐ LISTA2
- ☐ LISTA3
- ☐ CLASICO 1
- ☐ CLASICO 2
- ☐ MARCAR TODA LA TABLA
- ☐ LIMPIAR FORMATO

**Salir**

## Graficas en Línea:





### Manejo de los campos

Todos los informes automáticamente se pueden actualizar en cualquier momento para refrescar los datos con la información nueva que tiene la base de datos.

### Instalación:

Copiar el archivo visorcom.zip a la carpeta C:\APL y descomprimir.

Debe quedar la siguiente ruta:

**C:\apl\visor\libreria**

En esta carpeta el archivo Dynamic.

**C:\apl\visor\datos**

En esta carpeta el archivo bisoftdy

**Entrar a Excel por Archivo → Opciones → Complementos.** Habilitar el complemento Dynamic que está en la carpeta librería.

## Complementos

Centro de confianza

### Complementos de aplicación inactivos

ActionsPane Schema for Add-Ins	C:\...TO\ActionsPane3.
Hora (XML)	C:\...Smart Tag\MOFL.
Microsoft Actions Pane 3	
Notas de OneNote acerca de documentos de Word	C:\...15\ONWordAddin

### Complementos relacionados con documentos

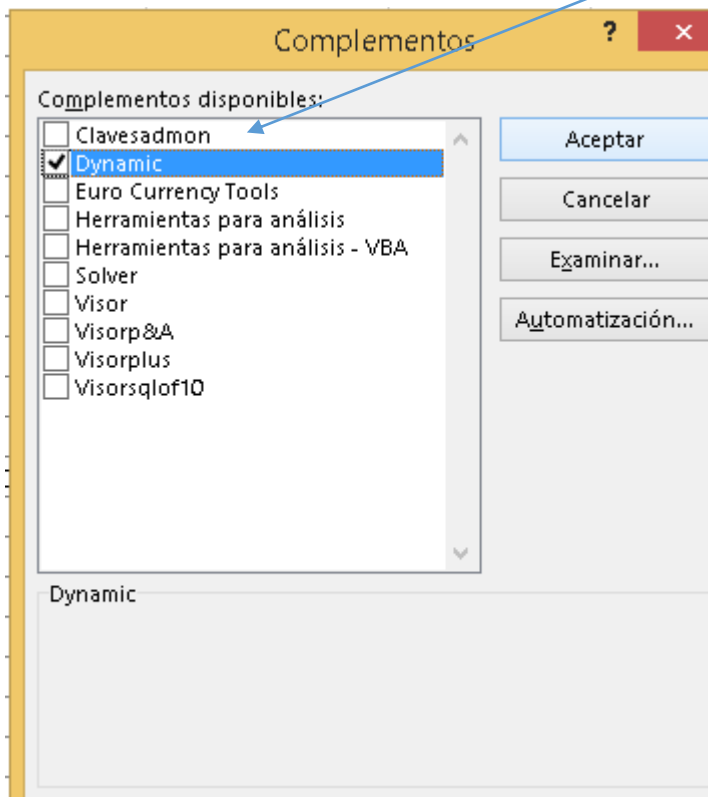
*Complementos no relacionados con documentos*

### Complementos de aplicaciones deshabilitadas

*Complementos de aplicaciones habilitadas*

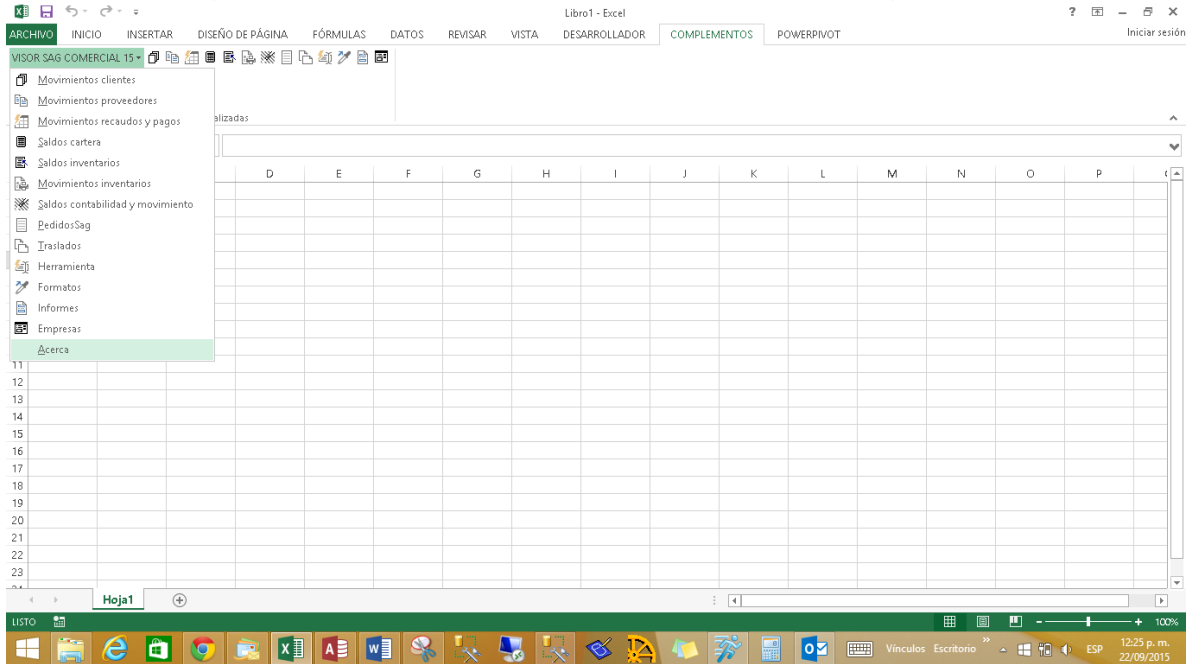
Complemento:	Contactos de mensajería instantánea (Español)
Editor:	Microsoft Corporation
Compatibilidad:	No hay información disponible sobre compatibilidad
Ubicación:	C:\Program Files\Common Files\Microsoft Shared\Smart Tag\IMC
Descripción:	Reconoce los nombres y direcciones de las personas que la aplica puede identificar.

Administrar: Complementos COM ▼ Ir...





Aceptar luego entramos a la opción visor sag para activarlo.

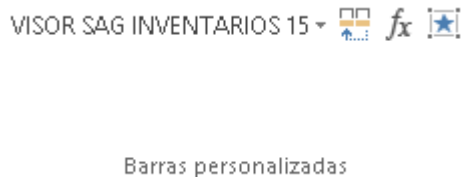


En id digitamos la clave proporcionada por P&A.



## 2. Visor de Inventarios.

El visor de inventarios permite crear reportes, plantillas, formatos y tableros de control en Excel que se conectan automáticamente a la base de datos del **SAG® ERP**. Así, el usuario puede crear sus propios tableros de control donde puede cruzar diferentes módulos del aplicativo.

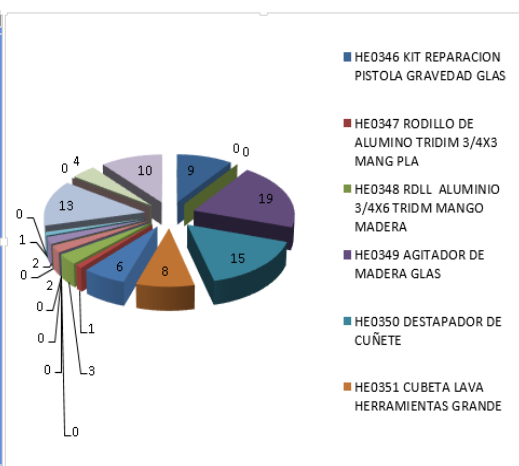


En una sola hoja de Excel puede tener:

ENTRADAS	SALIDAS	SALDO ACT	SALDO PEN	PEDIDAS	DESPACHADAS	PENDIENTES	COSTO_PROM	PRECIO	VENTAS MES1	VENTAS MES2	VENTAS MES3
A	B	C	D	E	F	G	H	I	J	K	L
		ENTRADAS	SALIDAS	SALDO ACT	SALDO PE	PEDIDAS	DESPACHADAS	PENDIENTES	COSTO_PROM		
HE0334	RODILLO PARA TEJIDO DE 4****	20.00	1.00	42.00	216.00	3.00	1.00	218.00	2,589.99		
HE0335	REPUESTO TEJIDO CERDA LARGA 4****	0.00	0.00	72.00	165.00	0.00	0.00	13.00	1,988.01		
HE0336	REPUESTO TEJIDO CERDA CORTA 9****	0.00	1.00	59.00	328.00	25.00	1.00	119.00	3,322.55		
HE0337	REPUESTO TEJIDO CERDA LARGA 9"	0.00	4.00	92.00	361.00	2.00	0.00	156.00	2,408.88		
HE0338	REPUESTO TEJIDO CERDA CORTA 4****	0.00	2.00	52.00	232.00	2.00	1.00	27.00	2,617.29		
HE0339	BOMBA DE TRASVASE DE LIQUIDO BAJA VISCOS	0.00	0.00	2.00	5.00	0.00	0.00	5.00	30,603.00		
HE0340	REGULADOR DE AIRE	0.00	0.00	6.00	0.00	0.00	0.00	0.00	125,612.00		
HE0341	CAUCHO NEGRO #2 GLAS	0.00	0.00	614.00	6.00	0.00	0.00	0.00	1,283.00		
HE0342	CAUCHO AMARILLO #3 GLAS	0.00	0.00	42.00	0.00	0.00	0.00	0.00	8,375.00		
HE0343	BUJE PORTACAUCHO	0.00	0.00	97.00	0.00	0.00	0.00	0.00	8,375.00		
HE0344	EJE PORTABUJE	0.00	0.00	0.00	0.00	0.00	0.00	0.00	0.00		
HE0345	ATOMIZADOR DE MEK GLAS	0.00	0.00	0.00	0.00	0.00	0.00	0.00	0.00		
HE0346	KIT REPARACION PISTOLA GRAVEDAD GLAS	0.00	0.00	9.00	0.00	0.00	0.00	0.00	91,000.00		
HE0347	RODILLO DE ALUMINO TRIDIM 3/4X3 MANG PLA	0.00	0.00	0.00	0.00	0.00	0.00	0.00	0.00		
HE0348	ROLL ALUMINIO 3/4X6 TRIDIM MANGO MADERA	0.00	0.00	0.00	0.00	0.00	0.00	0.00	0.00		
HE0349	AGITADOR DE MADERA GLAS	0.00	4.00	16.00	78.00	0.00	0.00	31.00	225.81		
HE0350	DESTAPADOR DE CUNETE	0.00	0.00	22.00	21.00	0.00	0.00	6.00	1,279.91		

EMPRESA		BODEGA	
PERIODO	201507		
CODIGO	NOMBRE		
he0334	RODILLO PARA TEJIDO DE 4****		
VENTA MES	VENTAS ACUMULADAS	COMPRAS MES	COM. ACUMULADAS
16,200.00	444,634.00	0.00	230,808.90
COSTO PROMEDIO	ULTIMO COSTO		
2,422.98	2,359.52		
PRECIO 1	PRECIO 2	PRECIO 3	PRECIOS 4
0.00	3,750.00	3,250.00	0.00
UNIDADES VENDIDAS	UNIDADES COMPRADAS		
4.00	0.00		
SALDO ANTERIOR	SALIDAS	ENTRADAS	SALDO ACTUAL
79.00	5.00	1.00	75.00
PEDIDOS	DESPACHADAS	ORDENES DE COM	ORDENES ENTRADAS
0.00	0.00	0.00	0.00
GRUPO	SUBGRUPO	LINEA	
HERRAMIENTAS	OTROS		

k sc codigo articulo	sc detalle articulo	
HE0346	KIT REPARACION PISTOLA GRAVEDAD GLAS	0
HE0347	RODILLO DE ALUMINO TRIDIM 3/4X3 MANG PLA	9
HE0348	RDLL ALUMINIO 3/4X6 TRIDM MANGO MADERA	0
HE0349	AGITADOR DE MADERA GLAS	19
HE0350	DESTAPADOR DE CUÑETE	15
HE0351	CUBETA LAVA HERRAMIENTAS GRANDE	8
HE0352	CORTADOR MB110-115V	6
HE0353	DISCO TESTIGO 48-50 (CY2J9	1
HE0354	REPUESTO DE RODILLO DE ALUMINIO 2X8""	3
HE0355	DISCO DIAMANTE 2"" CORTAR METAL Y FIBRA"	0
HE0356	DISCO DIAMANTE 3"" CORTAR METAL Y FIBRA"	0
HE0357	RDLL 1/4X3.0 GLAS ALUM MANG PLAS	0
HE0358	RDLL 2X3.0 GLAS PLAS MANG PLAS	0
HE0359	DISCO DIAMANTE 4"" EAR99"	2
HE0360	DISCO DIAMANTE 7"" EAR99"	0
HE0361	BROCHA UNICA 1	2
HE0362	BROCHA UNICA 2	1
HE0363	BROCHA UNICA 3	0
HE0364	BROCHA UNICA 4	13
HE0365	RDLL 1X9 GLAS CERDAS MANGO PLAS	0
HE0366	MEZCLADOR METALICO E.S.	4
HE0367	AGITADOR PLASTICO E.S.	10



Algunas funciones del sistema de inventarios:

FUNCIONES VISOR INVENTARIO

☐ ADQUISICION
 ☐ ENTRADAS MENOS SALIDAS
 ☐ PRECIO8
 ☐ ULTIMO COSTO

☐ CATEGORIA
 ☐ GRUPO
 ☐ PROVEEDOR PRINCIPAL
 ☐ VALOR COMPRAS ACUMULADAS

☐ CLASE CONTABLE
 ☐ MOV POR DIA FUENTE INV
 ☐ REFERENCIA
 ☐ VALOR COMPRAS DEL MES

☐ CLASE COMERCIAL
 ☐ MOV POR DIA FUENTE PR
 ☐ SALDO ACTUAL
 ☐ VALOR VENTAS ACUMULADAS

☐ COMPOSICION
 ☐ NOMBRE ARTICULO
 ☐ SALDO\_ACTUAL\_GRUPO
 ☐ VALOR VENTAS VENTAS MES

☐ COMPRAS MES
 ☐ NOMBRE BODEGA
 ☐ SALDO ACTUAL PEDIDOS
☐ VENTAS DIA GRUPO

☐ COSTO PROMEDIO
 ☐ NOMBRE VENDEADOR
 ☐ SALDO ACTUAL PED POR
 ☐ VENTAS MES UNIDADES

☐ COSTO ULTIMA COMPRA
 ☐ PEDIDAS
 ☐ SALDO ANTERIOR
 ☐ VENTAS MES UNIDADES RANGO

☐ COSTO MOVIMIENTO
 ☐ PEDIDAS POR FUENTE
 ☐ SALDO ANTERIOR PEDIDO
 ☐ VALOR VENTAS MES RANGO

☐ DATO1
 ☐ PRECIO1
 ☐ SALIDAS
 ☐ VALOR DESPACHADAS POR LINEA

☐ DATO2
 ☐ PRECIO2
 ☐ SUBGRUPOS
 ☐ VALOR PEDIDO TOMADO POR LINEA

☐ DESPACHADAS
 ☐ PRECIO3
 ☐ TIPO PRODUCTO
 ☐ VALOR PEDIDO POR LINEA CLIENTE

☐ DESPACHADAS POR FUENTE
 ☐ PRECIO4
 ☐ TIPO UNIDAD
 ☐ VALOR SALDO ACTUAL PEDIDO POR LINEA

☐ DISEÑO
 ☐ PRECIO5
 ☐ ULTIMA COMPRA
 ☐ VALOR VENTAS POR CIUDAD

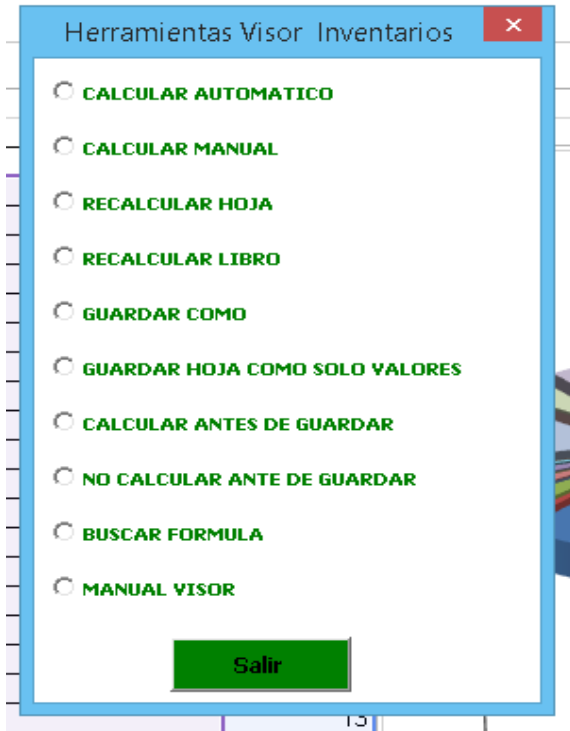
☐ DISTRIBUCION COSTO
 ☐ PRECIO6
 ☐ ULTIMA FECHA DOCUMENTO
 ☐ VALOR VENTAS POR LINEA

☐ ENTRADAS
 ☐ PRECIO7
 ☐ ULTIMA VENTA

Salir

Otras Funciones....

Opción para actualizar las formulas:



**Compras mes:** las compras del mes de un artículo específico

**Costo\_promedio:** el costo de promedio del artículo.

**Despachadas:** unidades despachadas del artículo.

**Despachadas por fuente:** unidades despachadas de un artículo por fuente.

**Entradas:** Entradas al kardex de un artículo.

**Entradas - Salidas:** restas de las entradas menos las salidas de un artículo.

**Nombre Artículo:** Trae el nombre del artículo.

**Nombre Bodega:** Trae el nombre de una bodega especifica manejada en la base de datos.

**Pedidas:** Unidades pedidas de un artículo específico.

**Pedidas por fuente:** Unidades pedidas de un artículo especifico por fuente o comprobante.

**Precio1:** Trae el precio de un artículo específico.



**Saldo Actual:** Trae el saldo de inventario de un artículo.

**Saldo Actual Grupo:** Trae el saldos de inventario por grupo.

**Saldo Actual Pedido:** Trae el saldo actual de los pedidos por artículo.

**Saldo Actual\_pedido por fuente:** Trae el saldo de los pedidos por artículo y fuente.

**Saldo Anterior:** Trae el saldo de inventario de un artículo.

**Saldo Anterior Pedidos:** Trae el saldo de pedidos de un artículo.

**Ultimo Costo:** Trae el ultimo costo de un artículo específico.

**Valor Compras Acumuladas:** Trae el valor de las compras acumuladas por artículo.

**Valor Compras Mes:** Trae el valor de las compras mes por artículo.

**Valor ventas acumuladas:** Trae el valor de las ventas acumuladas por artículo.

**Valor Ventas mes:** Trae el valor de las ventas mes por artículo.

**Valor Ventas mes promedio:** Trae el valor de las ventas de un artículo desde un periodo inicial a uno final.

**Ventas mes prom:** Trae la cantidad de unidades vendidas de un artículo desde un periodo inicial a uno final.

**Ventas mes:** Trae la cantidad de unidades vendidas de un artículo.

**Mov por dia fuente de inventario:** Trae el movimiento por artículo dependiendo de la fuente

**Mov por dia fuente de producción:** Trae el movimiento por artículo dependiendo de la Fuente de **SAG® Producción**.

**Valor ventas por ciudad:** Busca el valor facturado por ciudad.

**Valor saldo actual pedidos por línea:** Busca el valor de las unidades pendiente por factura por línea.


**Valor pedidos tomados por línea:** Busca el valor de las unidades pedidas por línea.

**Valor ventas por línea:** Busca el valor de las unidades vendidas por línea.

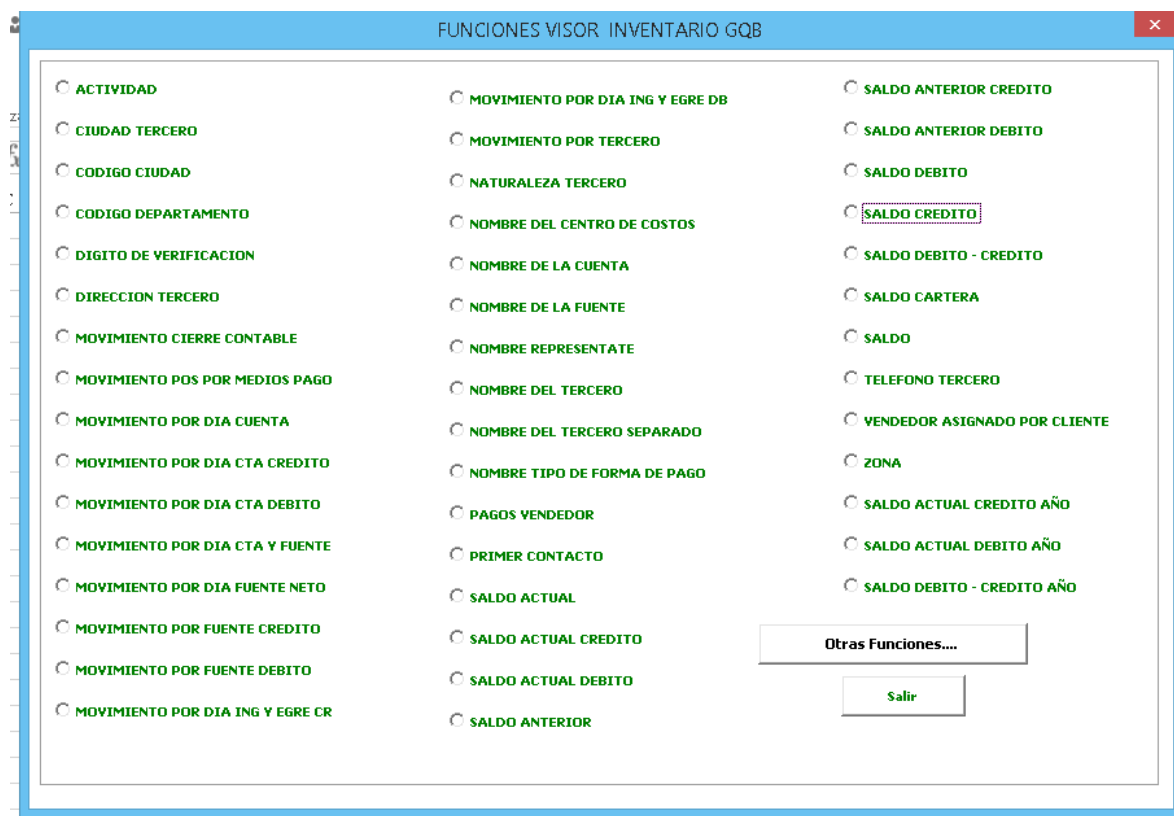
**Valor despachado por línea:** Busca el valor de las unidades despachadas

### 3. Visor Financiero

Componente de software desarrollado para facilitar a los contadores la creación de sus informes y plantillas contables y financieras.



Algunas de sus funciones:



### BALANCES COMPARATIVOS

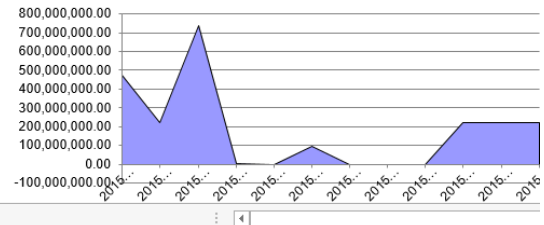
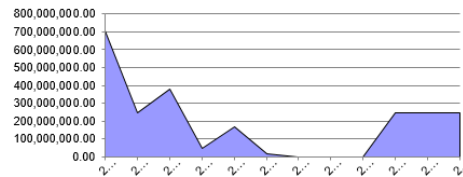
	201502		201503		DIFERENCIA	
<b>ACTIVO</b>						
CAJA	14,301,092	1%	13,660,491	1%	(640,601)	-4%
BANCOS	504,525,926	34%	351,151,483	26%	(153,374,443)	-30%
	-	0%	-	0%	-	#DIV/0!
CUENTAS DE AHORRO	485,969	0%	485,969	0%	-	0%
CLIENTES	844,973,147	57%	871,111,140	65%	26,137,993	3%
CUENTAS POR COBRAR A TRABAJADORES	8,508,514	1%	7,625,174	1%	(883,340)	-10%
CUENTAS CORRIENTES COMERCIALES	-	0%	-	0%	-	#DIV/0!
CUENTAS POR COBRAR A SOCIOS Y ACCIONISTAS	24,378,923	2%	24,378,923	2%	-	0%
ANTICIPOS Y AVANCES	6,314,390	0%	252,900	0%	(6,061,490)	-96%
ANTICIPO DE IMPUESTOS Y CONTRIBUCIONES O SALDOS	79,205,106	5%	83,613,201	6%	4,408,095	6%
RECLAMACIONES	-	0%	-	0%	-	#DIV/0!
DEUDORES VARIOS	-	0%	-	0%	-	#DIV/0!
PROVISIONES	(2,177,976)	0%	(2,177,976)	0%	-	0%
	-	0%	-	0%	-	#DIV/0!
	-	0%	-	0%	-	#DIV/0!
	<b>1,480,515,091</b>	<b>100%</b>	<b>1,350,101,305</b>	<b>100%</b>	<b>(130,413,786)</b>	<b>-9%</b>
<b>ACTIVOS</b>						
MERCANCIAS NO FABRICADAS POR LA EMPRESA	-	0%	-	0%	-	#DIV/0!
	-	0%	-	0%	-	#DIV/0!
INVENTARIOS EN TRANSITO	-	0%	-	0%	-	#DIV/0!
	-	0%	-	0%	-	#DIV/0!

### ESTADO DE RESULTADOS

	201501	201502		
<b>INGRESOS OPERACIONALES</b>				
OPERACIONALES	245,842,777	485,581,801	239,739,024	98%
COSTO DE VENTAS Y DE PRESTACION DE SERVICIOS	(120,235,914)	(237,478,782)	-117,242,868	98%
<b>UTILIDAD BRUTA</b>	<b>125,606,863</b>	<b>248,103,019</b>	122,496,156	98%
<b>GASTOS OPERACIONALES DE ADMINISTRACION</b>				
OPERACIONALES DE ADMINISTRACION	(48,475,271)	(97,809,272)	-49,334,001	102%
OPERACIONALES DE VENTAS	(105,275,900)	(212,497,889)	-107,221,989	102%
GASTOS OPERACIONALES	(4,322,964)	(7,615,673)	-3,292,709	76%
<b>TOTAL GASTOS</b>	<b>(158,074,135)</b>	<b>(317,922,834)</b>	-159,848,699	101%
<b>UTILIDAD COMERCIAL</b>	<b>(32,467,272)</b>	<b>(69,819,815)</b>	-37,352,543	115%
<b>OTROS INGRESOS</b>				
OTROS OPERACIONALES	6,569,565	12,055,184	5,485,619	84%
AJUSTES POR INFLACION	-	-	-	

## ANÁLISIS DE CUENTA

EMPRESA:		pruebalov	C.COSTOS	
CUENTA :		13	NOMBRE:	DEUDORES
PERIODO	SALDOS ANT.	DEBITO	CREDITO	SALDO ACTUAL
201501	1,646,366,398.00	703,388,078.00	473,459,695.00	1,876,294,781.00
201503	961,202,104.00	245,182,354.00	221,581,096.00	984,803,362.00
201504	984,803,362.00	379,297,555.00	740,534,285.00	623,566,632.00
201505	396,001,775.00	45,700,329.00	5,583,568.00	436,118,536.00
201506	-90,205,411.00	166,102,016.00	-1,854,258.00	77,750,863.00
201507	77,291,321.00	15,757,602.00	94,517,831.00	-1,468,908.00
201508	19,472,849.00	277,983.00	44,650.00	19,706,182.00
201509	-1,471,495.00	0.00	-4,380.00	-1,467,115.00
201510	0.00	0.00	0.00	0.00
201503	961,202,104.00	245,182,354.00	221,581,096.00	984,803,362.00
201503	961,202,104.00	245,182,354.00	221,581,096.00	984,803,362.00
201503	961,202,104.00	245,182,354.00	221,581,096.00	984,803,362.00
	6,877,067,215.00	2,291,252,979.00	2,198,605,775.00	6,969,714,419.00

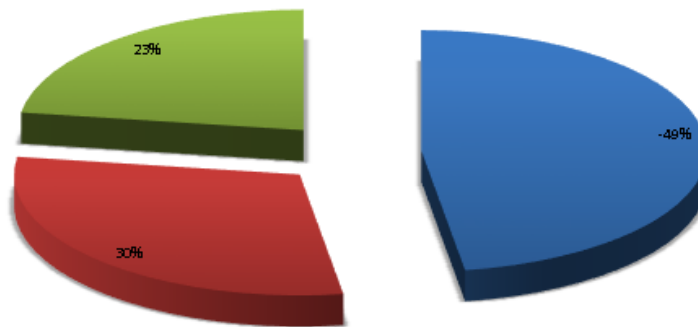


EMPRESA: pruebalov  
PERIODO: 201501 1

## COMPARATIVO CUENTAS ABRIL DE 2007 DEMO LTDA

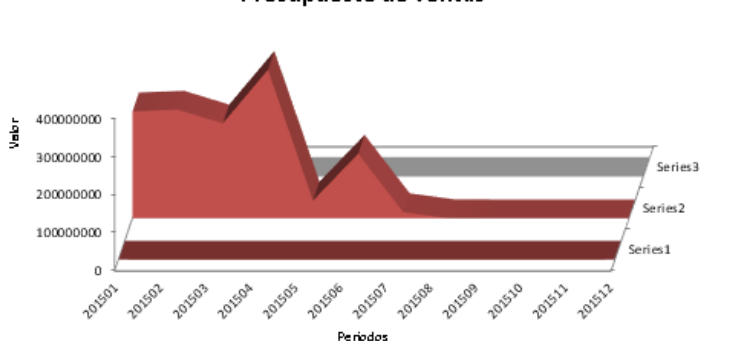
4 INGRESOS	-252,412,342.00
5 GASTOS	158,074,135.00
6 COSTOS DE VENTAS	120,235,914.00

■ INGRESOS ■ GASTOS ■ COSTOS DE VENTAS

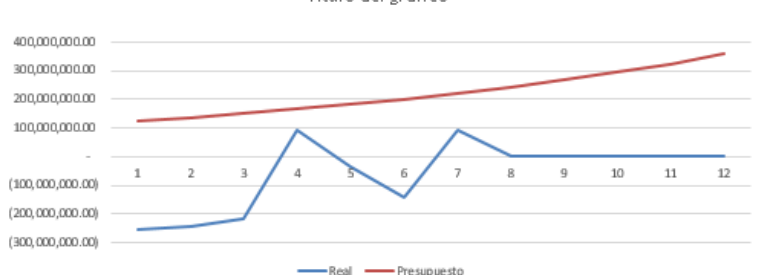


**PRUEBALOV**
**41 OPERACIONALES**

	Real	Presupuesto	% V
####	282,214,214.00	2,500,000.00	1%
####	286,886,112.00	2,500,000.00	1%
####	250,536,285.00	2,500,000.00	1%
####	391,936,920.00	2,500,000.00	1%
####	46,991,223.00	2,500,000.00	5%
####	170,595,855.00	2,500,000.00	1%
####	16,336,854.00	2,500,000.00	15%
####	285,863.00	2,500,000.00	875%
####	-	2,500,000.00	#####
####	-	2,500,000.00	#####
####	-	2,500,000.00	#####
####	-	2,500,000.00	#####

**Presupuesto de ventas**

**PRUEBALOV**
**4 INGRESOS**

Periodo	Real	Presupuesto	% V
####	(252,412,342.00)	#####	-50%
####	(245,224,643.00)	#####	-56%
####	(218,375,134.00)	#####	-69%
####	90,722,142.00	#####	183%
####	(34,071,643.00)	#####	#####
####	(145,010,901.00)	#####	-139%
####	92,544,740.00	#####	239%
####	(277,983.00)	#####	#####
####	-	#####	#####
####	-	#####	#####
####	-	#####	#####

**Título del gráfico**

**Indices Financieros a mayo de 2013**

INDICE				DESCRIPCION
Liquidez	Razón Corriente	=	0.89	ATENCIÓN, La empresa NO dispone de efectivo
	Prueba Ácida	=	-0.12	ATENCIÓN, La empresa NO dispone de efectivo
Endeudamiento	Nivel de Endeudamiento	=	1.14	ATENCIÓN, La empresa está siendo financiada
	Concentración del Endeudamiento a Corto Plazo	=	1.01	ATENCIÓN, el 101% de los pasivos con terceros tienen un vencimiento menor a un año. (REF. Relación de Financiación Activos Corriente y No Corriente)
	Cobertura de Intereses	=	233.83	El negocio generó una utilidad operacional de \$ 233.83 veces superiores a los intereses pagados. Por lo tanto se tiene una buena capacidad de pago.
	Apalancamiento Total	=	1.18	El negocio genera utilidades superiores a los intereses pagados, la empresa está financiándose en mayor medida con recursos externos haciendo que los acreedores miren con cautela la situación del negocio en caso de presentarse
ATENCIÓN, la empresa está financiándose en				



C.C	ROTACION DE CARTERA					
201501	201502	201503	201504	201505	201506	20
1,210,799,431.00	745,109,189.00	771,247,182.00	500,383,022.00	433,674,901.00	77,332,629.00	-1,4
282,214,214.00	286,886,112.00	250,536,285.00	391,936,920.00	46,991,223.00	170,595,855.00	16,3
<b>PROMEDIO DE CART</b>	288,870,500.31	5.00	2.40			
<b>VENTAS</b>	1,445,783,326.00					
<b>ROTACION ANUAL</b>	<b>72 DIAS</b>					
201401	201402	201403	201404	201405	201406	20
1,582,920,705.00	972,983,140.00	802,659,890.00	743,632,828.00	989,716,542.00	1,165,765,069.00	1,173,6
382,135,323.00	324,782,573.00	194,605,188.00	591,165,822.00	452,776,286.00	310,335,419.00	547,1
<b>PROMEDIO DE CART</b>	1,116,817,882.33					
<b>VENTAS</b>	6,143,185,481.00					
<b>ROTACION ANUAL</b>	<b>65 DIAS</b>					

BAALANCE ACUMULADO											
CUENTA	CORRIENTE	201401	201402	201403	201404	201405	201406	201407	201408	201409	201410
1105 CAJA		541,789	670,981	2,665,405	11,768,296	108,876,561	208,999,495	111,400,258	10,073,177	10,484,822	54,346,799
1110 BANCOS		196,682,480	960,670,984	781,790,745	1,005,000,363	1,082,050,383	788,347,379	817,588,156	916,413,747	446,344,865	473,162,570
1115 CUENTAS DE AHORRO		0	0	0	0	0	0	0	0	0	0
1120		485,369	485,369	485,369	485,369	485,369	485,369	485,369	485,369	485,369	485,369
<b>TOTAL ACTIVO CORRIENTE</b>		<b>197,710,238</b>	<b>961,827,334</b>	<b>784,342,119</b>	<b>1,017,254,628</b>	<b>1,191,412,913</b>	<b>997,832,843</b>	<b>929,474,383</b>	<b>926,972,893</b>	<b>457,315,656</b>	<b>527,995,338</b>
<b>EXIGIBLE</b>											
1305 DEUDORES CLIENTE		2,361,474,971	1,590,679,531	1,471,459,974	1,474,048,329	1,236,295,145	1,380,341,134	1,395,660,582	1,380,875,479	1,224,308,682	1,098,568,080
1365 DEUDORES TRABAJADORES		11,587,948	11,670,512	10,837,829	12,595,765	12,177,114	10,987,795	9,276,313	8,538,233	14,307,801	13,353,233
1310 CUENTAS CORRIENTES COMERCIALES		0	0	0	0	0	0	0	0	0	0
1325 ENTAS POR COBRAR A SOCIOS Y ACCIONISTAS		41,506,419	41,506,419	41,506,419	41,506,419	35,168,796	35,168,796	35,168,796	28,828,923	28,828,923	24,378,923
1330 ANTICIPOS Y AVANCES		100,000	100,000	98,000	288,000	548,600	5,195,000	1,516,750	5,476,030	1,560,819	6,427,306
1355 STOS Y CONTRIBUCIONES O SALDOS A FAVOR		13,778,256	27,612,545	31,676,893	59,304,803	64,725,205	67,528,266	78,300,538	85,971,379	97,574,059	106,053,800
1360 RECLAMACIONES		0	0	0	0	0	0	0	0	0	0
1380 DEUDORES VARIOS		0	0	0	0	0	0	0	0	0	0
1399 DEUDORES VARIOS		<b>13,878,256</b>	<b>27,712,545</b>	<b>31,774,893</b>	<b>59,592,803</b>	<b>65,273,805</b>	<b>72,723,266</b>	<b>79,817,288</b>	<b>91,447,409</b>	<b>99,134,878</b>	<b>112,481,106</b>
1339 PROVISIONES		-2,177,976	-2,177,976	-2,177,976	-2,177,976	-2,177,976	-2,177,976	-2,177,976	-2,177,976	-2,177,976	-2,177,976
1335		0	0	0	0	0	0	0	0	0	0
1340		0	0	0	0	0	0	0	0	0	0
<b>SUBTOTAL CTA 13</b>		<b>2,426,249,618</b>	<b>1,669,391,031</b>	<b>1,553,401,239</b>	<b>1,585,565,940</b>	<b>1,406,736,884</b>	<b>1,437,643,015</b>	<b>1,517,745,003</b>	<b>1,507,512,068</b>	<b>1,365,002,308</b>	<b>1,246,603,366</b>
<b>INVENTARIOS</b>											
1435 MERCANCIA PARA LA VENTA		0	0	0	0	0	0	0	0	0	0
1440		0	0	0	0	0	0	0	0	0	0
1455 IMPORTACIONES EN VIA		0	0	0	0	0	0	0	0	0	0
1420 MERCANCIA ENSAMBLE		0	0	0	0	0	0	0	0	0	0
1499 PROVISION INVENTARIOS		0	0	0	0	0	0	0	0	0	0
<b>SUBTOTAL CTA 14</b>		<b>0</b>	<b>0</b>	<b>0</b>	<b>0</b>	<b>0</b>	<b>0</b>	<b>0</b>	<b>0</b>	<b>0</b>	<b>0</b>
<b>BALANCE ACUMULADO</b>		<b>2,426,249,618</b>	<b>1,669,391,031</b>	<b>1,553,401,239</b>	<b>1,585,565,940</b>	<b>1,406,736,884</b>	<b>1,437,643,015</b>	<b>1,517,745,003</b>	<b>1,507,512,068</b>	<b>1,365,002,308</b>	<b>1,246,603,366</b>